

令和6年度

予算に関する参考資料

福島県 小野町

歳入歳出予算総括表

第1表 (1)歳入

(単位:千円)

科 目	本 年 度		前 年 度		比 較	
	予 算 額 (イ)	構 成 比 %	予 算 額 (ロ)	構 成 比 %	増減額(イ)-(ロ)	増 減 比 %
1 町 税	1,211,155	19.42	1,200,609	20.50	10,546	0.88
2 地 方 譲 与 税	74,322	1.19	73,419	1.25	903	1.23
3 利 子 割 交 付 金	270	0.00	317	0.01	△ 47	△ 14.83
4 配 当 割 交 付 金	3,312	0.05	3,373	0.06	△ 61	△ 1.81
5 株 式 等 譲 渡 所 得 割 交 付 金	2,610	0.04	2,700	0.04	△ 90	△ 3.33
6 法 人 事 業 税 交 付 金	19,058	0.31	14,580	0.25	4,478	30.71
7 地 方 消 費 税 交 付 金	205,735	3.30	212,657	3.63	△ 6,922	△ 3.26
8 自 動 車 税 環 境 性 能 割 交 付 金	4,115	0.07	4,210	0.07	△ 95	△ 2.26
9 地 方 特 例 交 付 金	40,909	0.66	4,509	0.08	36,400	807.27
10 地 方 交 付 税	2,100,733	33.68	2,128,582	36.35	△ 27,849	△ 1.31
11 交 通 安 全 対 策 特 別 交 付 金	816	0.01	873	0.01	△ 57	△ 6.53
12 分 担 金 及 び 負 担 金	7,180	0.12	22,670	0.39	△ 15,490	△ 68.33
13 使 用 料 及 び 手 数 料	123,893	1.99	125,290	2.14	△ 1,397	△ 1.12
14 国 庫 支 出 金	548,091	8.79	396,159	6.76	151,932	38.35
15 県 支 出 金	557,267	8.93	499,380	8.53	57,887	11.59
16 財 産 収 入	8,576	0.14	8,593	0.15	△ 17	△ 0.20
17 寄 附 金	15,502	0.25	14,642	0.25	860	5.87
18 繰 入 金	554,838	8.89	567,034	9.68	△ 12,196	△ 2.15
19 繰 越 金	100,000	1.60	100,000	1.71	0	0.00
20 諸 収 入	100,811	1.62	81,354	1.39	19,457	23.92
21 町 債	557,807	8.94	395,049	6.75	162,758	41.20
歳 入 合 計	6,237,000		5,856,000		381,000	6.51
同 上 1 人 当 り の 額 (円)	685,988		628,798		57,190	9.10
特 別 会 計	国民健康保険特別会計	1,157,160	1,193,528	△ 36,368	△ 3.05	
	後期高齢者医療特別会計	124,619	122,077	2,542	2.08	
	介護保険特別会計	1,414,354	1,421,602	△ 7,248	△ 0.51	
	浄化槽整備推進事業特別会計	67,133	83,753	△ 16,620	△ 19.84	
	文化・体育振興基金特別会計	2,131	2,133	△ 2	△ 0.09	
	水道事業会計	168,170	166,572	1,598	0.96	
	資本的収入	67,200	57,001	10,199	17.89	

(令和6年1月1日現在住民基本台帳人口

9,092 人)

第1表 (2)歳出

(単位:千円)

科 目	本 年 度		前 年 度		比 較	
	予 算 額 (イ)	構 成 比 %	予 算 額 (ロ)	構 成 比 %	増減額(イ)-(ロ)	増 減 比 %
1 議 会 費	79,835	1.28	80,403	1.37	△ 568	△ 0.71
2 総 務 費	894,625	14.34	944,600	16.13	△ 49,975	△ 5.29
3 民 生 費	1,767,441	28.33	1,324,338	22.62	443,103	33.46
4 衛 生 費	991,375	15.90	896,863	15.32	94,512	10.54
5 労 働 費	1,491	0.02	6,690	0.11	△ 5,199	△ 77.71
6 農 林 水 産 業 費	441,423	7.08	498,679	8.52	△ 57,256	△ 11.48
7 商 工 費	47,269	0.76	40,155	0.69	7,114	17.72
8 土 木 費	463,373	7.43	500,245	8.54	△ 36,872	△ 7.37
9 消 防 費	331,652	5.32	298,004	5.09	33,648	11.29
10 教 育 費	552,311	8.86	588,303	10.05	△ 35,992	△ 6.12
11 災 害 復 旧 費	141	0.00	141	0.00	0	0.00
12 公 債 費	585,206	9.38	546,646	9.33	38,560	7.05
13 諸 支 出 金	50,858	0.82	100,933	1.72	△ 50,075	△ 49.61
14 予 備 費	30,000	0.48	30,000	0.51	0	0.00
歳 出 合 計	6,237,000		5,856,000		381,000	6.51
同 上 1 人 当 り の 額 (円)	685,988		644,083		41,905	6.51
特 別 会 計	国民健康保険特別会計	1,157,160	1,193,528	△ 36,368	△ 3.05	
	後期高齢者医療特別会計	124,619	122,077	2,542	2.08	
	介護保険特別会計	1,414,354	1,421,602	△ 7,248	△ 0.51	
	浄化槽整備推進事業特別会計	67,133	83,753	△ 16,620	△ 19.84	
	文化・体育振興基金特別会計	2,131	2,133	△ 2	△ 0.09	
	水道事業会計	収益的支出	154,878	160,981	△ 6,103	△ 3.79
資本的支出		131,939	143,831	△ 11,892	△ 8.27	

(令和6年1月1日現在住民基本台帳人口

9,092 人)

第1表 (3)歳出(性質別)

(単位:千円)

性 質 別	本 年 度		前 年 度		比 較		
	予 算 額 (イ)	構 成 比 %	予 算 額 (ロ)	構 成 比 %	増減額(イ)-(ロ)	増 減 比 %	
1 人 件 費	948,349	15.21	900,726	15.38	47,623	5.29	
内 訳	職 員 給	602,395	9.66	576,205	9.83	26,190	4.55
	職 員 給 以 外	345,954	5.55	324,521	5.54	21,433	6.60
2 物 件 費	1,244,046	19.95	1,168,606	19.96	75,440	6.46	
3 維 持 補 修 費	25,892	0.42	30,163	0.52	△ 4,271	△ 14.16	
4 扶 助 費	527,430	8.46	454,279	7.76	73,151	16.10	
5 補 助 費 等	1,469,142	23.56	1,467,290	25.06	1,852	0.13	
6 普 通 建 設 事 業 費	879,332	14.10	676,485	11.55	202,847	29.99	
内 訳	補 助 事 業 費	186,535	2.99	310,555	5.30	△ 124,020	△ 39.93
	単 独 事 業 費	676,797	10.86	349,930	5.99	326,867	93.41
	県 営 事 業 負 担 金	16,000	0.26	16,000	0.27	0	0.00
7 災 害 復 旧 事 業 費	141	0.00	141	0.00	0	0.00	
内 訳	補 助 事 業 費	0	0.00	0	0.00	0	0.00
	単 独 事 業 費	141	0.00	141	0.00	0	0.00
8 公 債 費	585,200	9.37	546,640	9.32	38,560	7.05	
9 積 立 金	126,698	2.03	176,759	3.02	△ 50,061	△ 28.32	
10 投 資 及 び 出 資 金	0	0.00	0	0.00	0	0.00	
11 貸 付 金	6,000	0.09	6,000	0.09	0	0.00	
12 繰 出 金	394,770	6.34	398,911	6.81	△ 4,141	△ 1.04	
13 予 備 費	30,000	0.49	30,000	0.52	0	0.00	
合 計	6,237,000		5,856,000		381,000		

第1表 (4)歳出(目的別性質分析表)

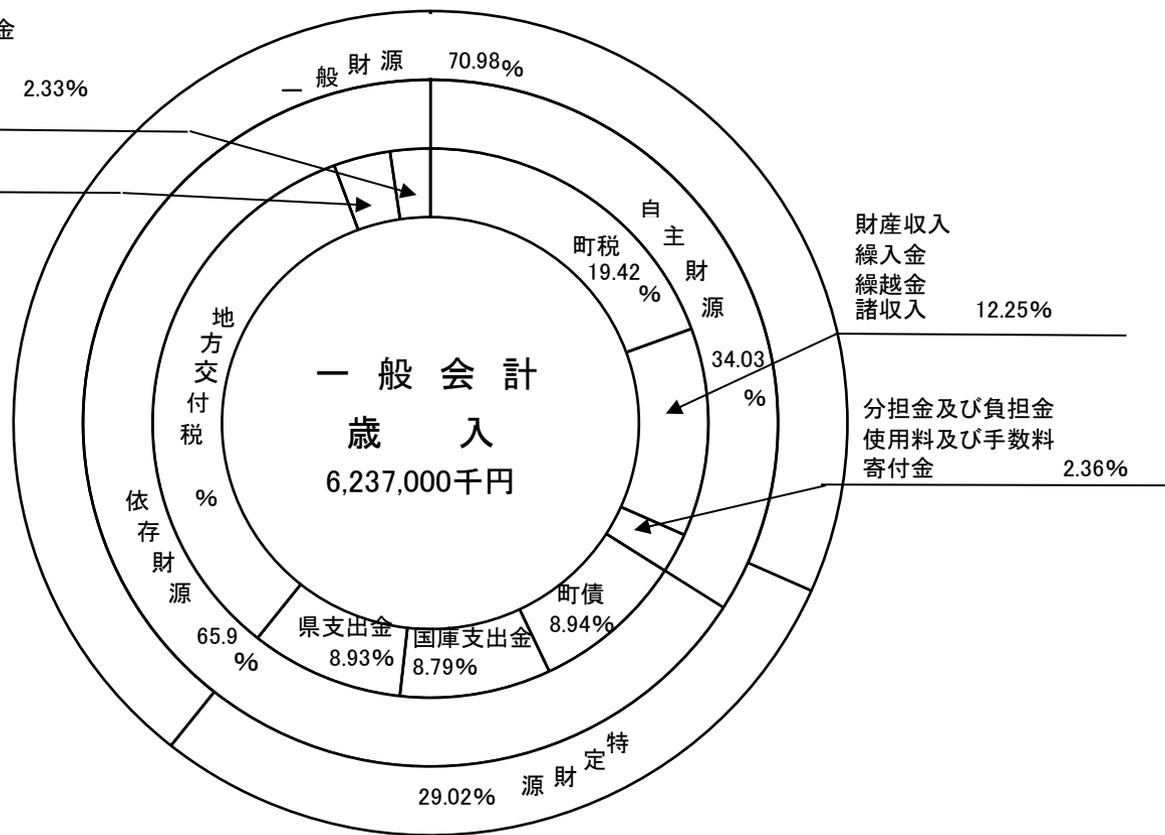
(単位:千円)

性質別	款	1 議会費	2 総務費	3 民生費	4 衛生費	5 労働費	6 農 林 水産業費	7 商工費	8 土木費	9 消防費	10 教育費	11 災 害 復 旧 費	12 公債費	13 諸支出金	14 予備費	合 計
	1 人 件 費	71,721	339,724	91,613	57,102		66,489		59,770	102,241	159,689					948,349
内 訳	職 員 給	18,336	197,085	70,443	47,815		52,488		49,856	69,838	96,534					602,395
	職 員 給 以 外	53,385	142,639	21,170	9,287		14,001		9,914	32,403	63,155					345,954
	2 物 件 費	7,642	303,340	86,938	197,356	1,152	203,036	4,303	89,194	22,845	328,232		6	2		1,244,046
	3 維 持 補 修 費		2,463	1,309	6,196	300	2,350	250	7,400	747	4,877					25,892
	4 扶 助 費		40,000	455,670	8,829						22,931					527,430
	5 補 助 費 等	472	137,447	323,577	658,796	39	87,743	29,346	16,409	196,029	19,284					1,469,142
	6 普 通 建 設 事 業 費		56,151	436,438			61,735	7,370	290,600	9,790	17,248					879,332
内 訳	補 助 事 業 費						53,735		132,800							186,535
	単 独 事 業 費		56,151	436,438			8,000	7,370	141,800	9,790	17,248					676,797
	県 営 事 業 負 担 金								16,000							16,000
	7 災 害 復 旧 事 業 費											141				141
内 訳	補 助 事 業 費															
	単 独 事 業 費											141				141
	8 公 債 費												585,200			585,200
	9 積 立 金		15,500		40,272		20,070							50,856		126,698
	10 投 資 及 び 出 資 金															
	11 貸 付 金							6,000								6,000
	12 繰 出 金			371,896	22,824						50					394,770
	13 予 備 費														30,000	30,000
	合 計	79,835	894,625	1,767,441	991,375	1,491	441,423	47,269	463,373	331,652	552,311	141	585,206	50,858	30,000	6,237,000

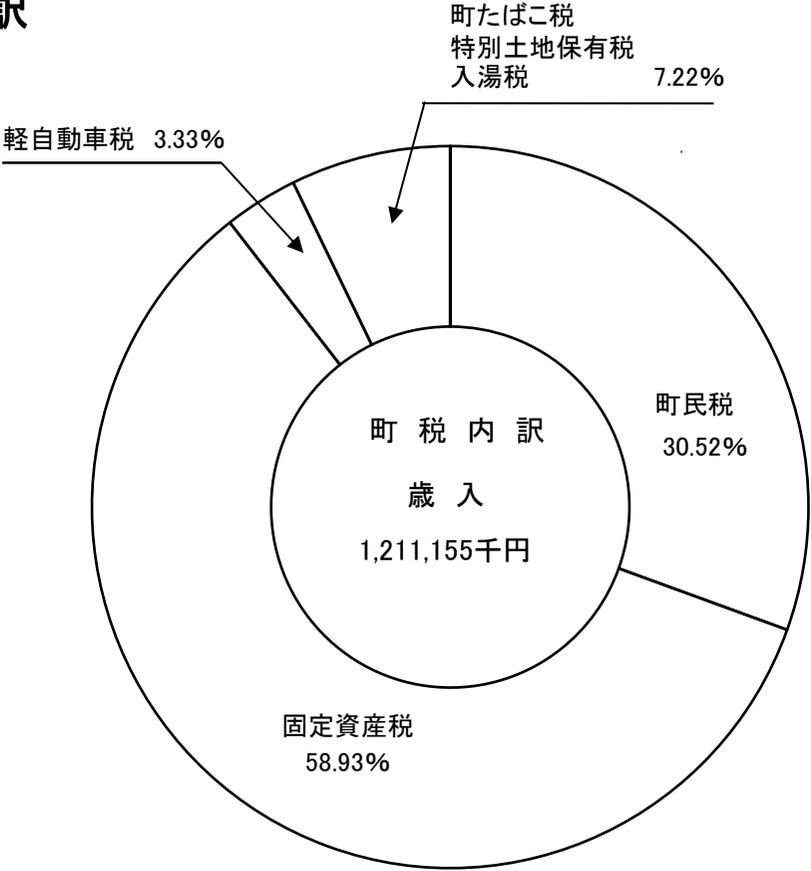
第1表附表 歳入内訳

地方譲与税
 利子割交付金
 配当割交付金
 株式等譲渡所得割交付金
 法人事業税交付金
 自動車税環境性能割交付金
 地方特例交付金
 交通安全対策特別交付金 2.33%

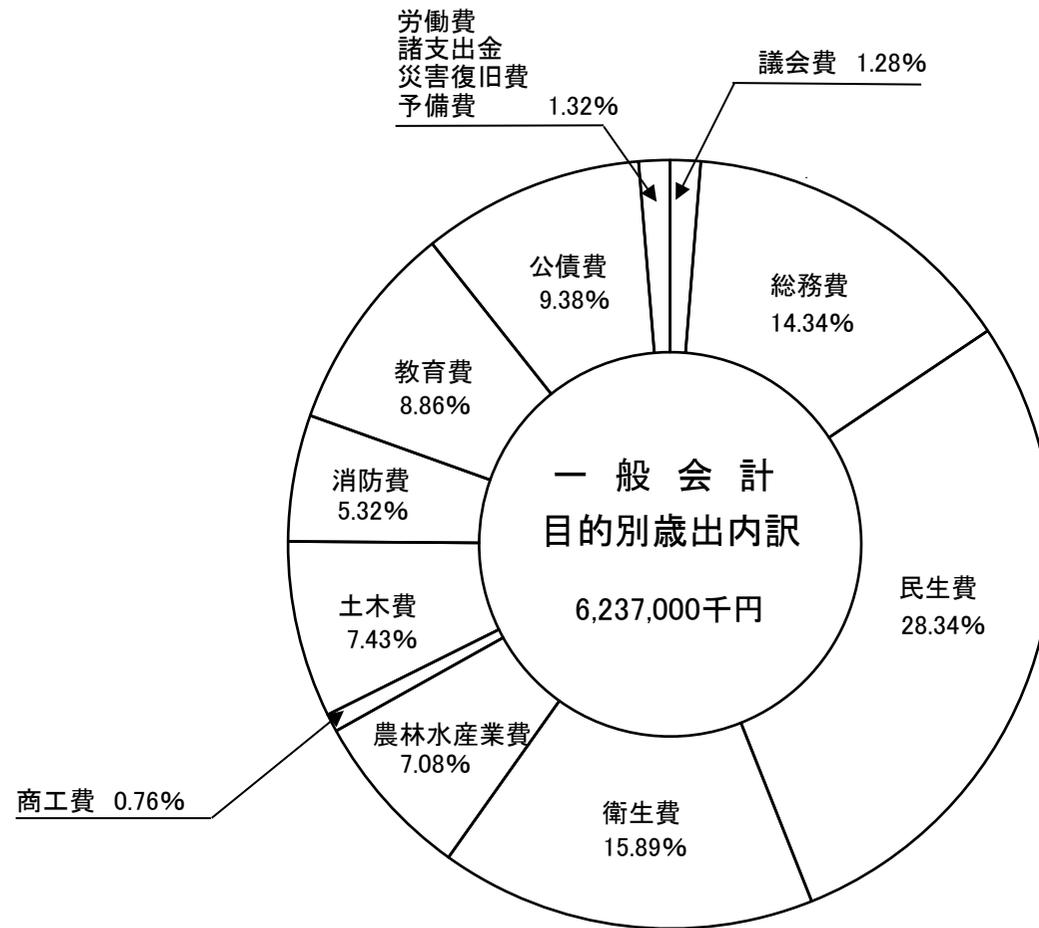
地方消費税交付金 3.3%



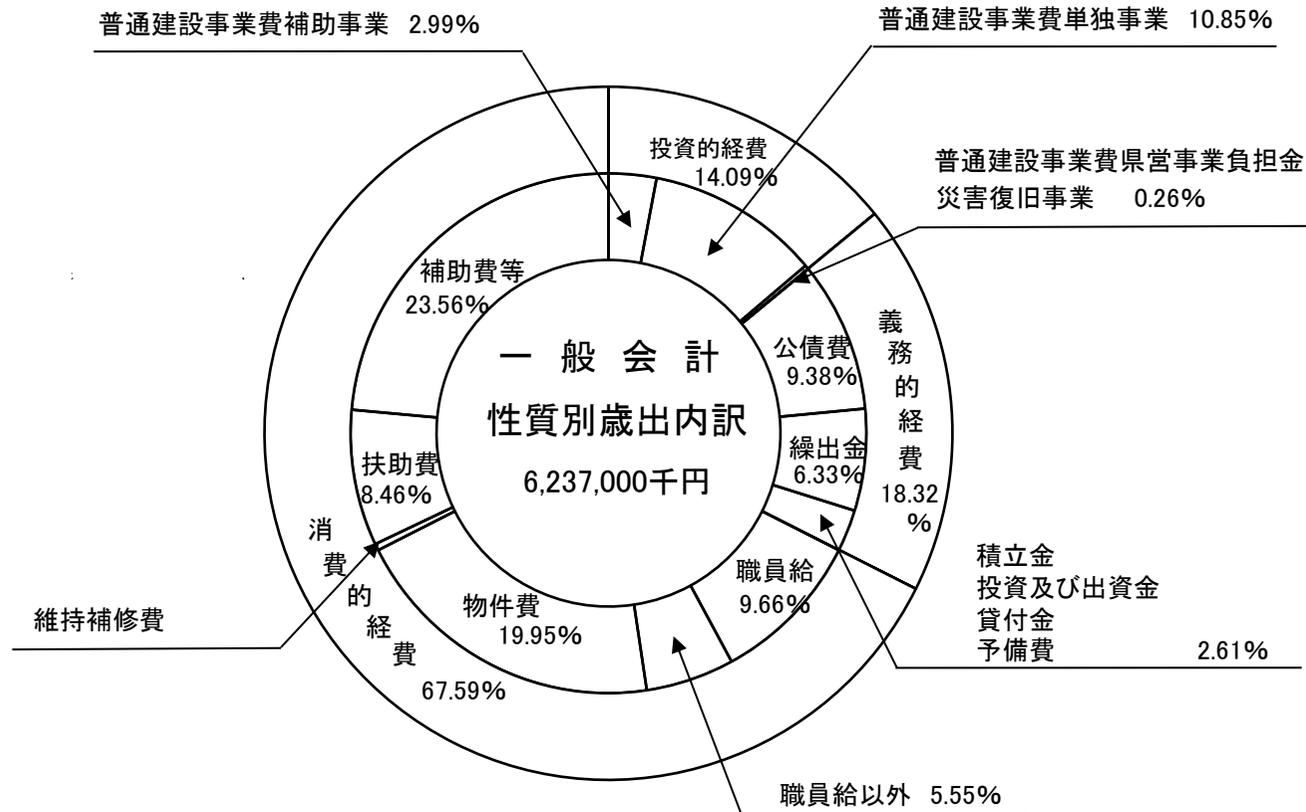
第1表附表 町税内訳



第1表附表 歳出内訳(目的別)



第1表附表 歳出内訳(性質別)



第2表 性質別歳出予算の状況

(単位:円)

性質別	人口1人当りの額		
	本年度	前年度	増減
1 人件費	104,305	98,709	5,596
内訳			
職員給	66,255	67,789	△ 1,534
職員給以外	38,050	30,920	7,130
2 物件費	136,829	123,489	13,340
3 維持補修費	2,848	3,239	△ 391
4 扶助費	58,010	48,779	9,231
5 補助費等	161,586	157,553	4,033
6 普通建設事業費	96,715	72,639	24,076
内訳			
補助事業費	20,516	25,612	△ 5,096
単独事業費	74,439	45,309	29,130
県営事業負担金	1,760	1,718	42
7 災害復旧事業費	16	15	1
内訳			
補助事業費	0	0	0
単独事業費	16	15	1
8 公債費	64,364	58,696	5,668
9 積立金	13,935	18,980	△ 5,045
10 投資及び出資金	0	0	0
11 貸付金	660	644	16
12 繰出金	43,419	42,834	585
13 予備費	3,300	3,221	79
合計	685,987	628,798	57,189

(令和6年1月1日現在住民基本台帳人口

9,092 人)

第3表 物件費歳出予算の状況

(単位:千円)

性 質 別	本 年 度	前 年 度	増 減
4 共 済 費	18,263	18,552	△ 289
8 旅 費	15,642	14,186	1,456
9 交 際 費	1,900	1,900	0
10 需 用 費	194,900	188,934	5,966
1 消 耗 品 費	52,656	46,269	6,387
2 燃 料 費	23,395	24,234	△ 839
3 食 糧 費	681	478	203
4 印 刷 製 本 費	18,853	19,153	△ 300
5 光 熱 水 費	82,364	82,579	△ 215
6 修 繕 料	14,330	13,554	776
7 賄 材 料 費	1,690	1,690	0
9 医 薬 材 料 費	931	977	△ 46
11 役 務 費	48,827	50,594	△ 1,767
12 委 託 料	795,378	700,290	95,088
13 使 用 料 及 び 賃 借 料	134,468	120,915	13,553
15 原 材 料 費	9,819	10,712	△ 893
16 公 有 財 産 購 入 費	2	2	0
17 備 品 購 入 費	24,847	62,521	△ 37,674
合 計	1,244,046	1,168,606	75,440

第4表 普通建設事業等事業費総括表

(単位:千円)

事業別	本年度					前年度					増減額 A-B	伸率 %	
	事業費 A	財源内訳				事業費 B	財源内訳						
		国県支出金	地方債	その他	一般財源		国県支出金	地方債	その他	一般財源			
普通建設事業	補助事業	186,535	63,241	7,000	33,097	83,197	238,523	116,537	56,300	13,186	52,500	△ 51,988	△ 21.8
	単独事業	676,797	198,750	367,400	33,466	77,181	421,962		96,700	22,955	302,307	254,835	60.4
	県営事業負担金	16,000	0	16,000	0	0	16,000	0	16,000	0	0	0	0.0
	計	879,332	261,991	390,400	66,563	160,378	676,485	116,537	169,000	36,141	354,807	202,847	30.0
	災害復旧事業	141	0	0	0	141	141	0	0	0	141	0	0.0
	合計	879,473	261,991	390,400	66,563	160,519	676,626	116,537	169,000	36,141	354,948	202,847	30.0

第5表 国民健康保険特別会計歳入歳出予算総括表

(歳入)

(単位:千円)

科目	区分	本年度		前年度		比較		被保険者 1人当り の額(円)
		予算額	構成 比%	予算額	構成 比%	増減額	増減 比%	
1	国民健康保険税	173,742	15.0	182,331	15.3	△ 8,589	△ 4.7	87,220
2	国庫支出金	341	0.0	292	0.0	49	16.8	171
3	県支出金	819,978	70.9	839,947	70.4	△ 19,969	△ 2.4	411,636
4	財産収入	1	0.0	2	0.0	△ 1	△ 50.0	1
5	繰入金	112,889	9.8	105,743	8.9	7,146	6.8	56,671
6	繰越金	50,000	4.3	65,000	5.4	△ 15,000	△ 23.1	25,100
7	諸収入	209	0.0	213	0.0	△ 4	△ 1.9	105
歳入合計		1,157,160		1,193,528		△ 36,368	△ 3.0	580,904

(令和6年1月31日現在被保険者数 1,992人)

(歳出)

(単位:千円)

科目	区分	本年度		前年度		比較		被保険者 1人当り の額(円)
		予算額	構成 比%	予算額	構成 比%	増減額	増減 比%	
1	総務費	38,186	3.3	35,353	3.0	2,833	8.0	19,170
2	保険給付費	815,106	70.5	827,865	69.4	△ 12,759	△ 1.5	409,190
3	国民健康保険 事業費納付金	254,932	22.0	259,258	21.7	△ 4,326	△ 1.7	127,978
4	保健事業費	17,333	1.5	19,445	1.6	△ 2,112	△ 10.9	8,701
5	基金積立金	1	0.0	2	0.0	△ 1	△ 50.0	1
6	諸支出金	1,602	0.1	1,605	0.1	△ 3	△ 0.2	804
7	予備費	30,000	2.6	50,000	4.2	△ 20,000	△ 40.0	15,060
歳出合計		1,157,160		1,193,528		△ 36,368	△ 3.0	580,904

第5表附表 当初予算調書(国民健康保険特別会計)

(歳入)

(単位:千円)

科目	区分	本年度	前年度	増減額	増減比%
保険税	現年度	168,204	176,786	△ 8,582	△ 4.9
	過年度	5,538	5,545	△ 7	△ 0.1
国	災害臨時特例補助金	341	292	49	16.8
県	保険給付費等交付金	819,730	839,645	△ 19,915	△ 2.4
	子どもの医療費助成事業 市町村国保運営支援事業補助金	248	302	△ 54	△ 17.9
財	産収入	1	2	△ 1	△ 50.0
繰	入金	112,889	105,743	7,146	6.8
繰	越金	50,000	65,000	△ 15,000	△ 23.1
諸	収入	209	213	△ 4	△ 1.9
歳	入合計	1,157,160	1,193,528	△ 36,368	△ 3.0

(歳出)

(単位:千円)

科目	区分	本年度	前年度	増減額	増減比%	
総	務費	38,186	35,353	2,833	8.0	
保険給付費	療養	一般被保険者療養給付費	693,391	700,530	△ 7,139	△ 1.0
		退職被保険者等療養給付費	0	1	△ 1	△ 100.0
	諸費	一般被保険者療養費	4,164	3,329	835	25.1
		退職被保険者等療養費	0	1	△ 1	△ 100.0
	高額療養	一般被保険者高額療養費	111,965	118,665	△ 6,700	△ 5.6
		退職被保険者等高額療養費	0	1	△ 1	△ 100.0
	介護費	一般被保険者高額介護合算療養費	300	300	0	0.0
		退職被保険者高額介護合算療養費	0	1	△ 1	△ 100.0
	移送費		30	31	△ 1	△ 3.2
	諸出産育費	出産育児一時金費	1,500	1,500	0	0.0
		審査支払手数料	1,946	1,946	0	0.0
	葬祭諸費		1,500	1,250	250	20.0
	傷病手当金		310	310	0	0.0
	納保	医療給付分	181,065	185,454	△ 4,389	△ 2.4
後期高齢者支援金等分		54,535	55,446	△ 911	△ 1.6	
介護納付金分		19,332	18,358	974	5.3	
保健事業費	保健事業費	9,360	11,098	△ 1,738	△ 15.7	
	特定健康診査等事業費	7,973	8,347	△ 374	△ 4.5	
基	金積立金	1	2	△ 1	△ 50.0	
諸	支出金	1,602	1,605	△ 3	△ 0.2	
予	備費	30,000	50,000	△ 20,000	△ 40.0	
歳	出合計	1,157,160	1,193,528	△ 36,368	△ 3.0	

第6表 後期高齢者医療特別会計歳入歳出予算総括表

(歳入)

(単位:千円)

科目 区分	本年度		前年度		比較		被保険者 1人当り の額(円)
	予算額	構成 比%	予算額	構成 比%	増減額	増減 比%	
1 後期高齢者 医療保険料	81,213	65.2	81,389	66.7	△ 176	△ 0.2	44,944
2 使用料及び 手数料	1	0.0	1	0.0	0	0.0	1
3 繰入金	40,280	32.3	37,914	31.0	2,366	6.2	22,291
4 繰越金	1	0.0	1	0.0	0	0.0	1
5 諸収入	3,124	2.5	2,772	2.3	352	12.7	1,728
歳入合計	124,619		122,077		2,542	2.1	68,965

(令和6年1月31日現在被保険者数 1,807人)

(歳出)

(単位:千円)

科目 区分	本年度		前年度		比較		被保険者 1人当り の額(円)
	予算額	構成 比%	予算額	構成 比%	増減額	増減 比%	
1 総務費	2,277	1.8	2,250	1.8	27	1.2	1,260
2 後期高齢者医療 広域連合納付金	117,636	94.4	115,553	94.7	2,083	1.8	65,100
3 保健事業費	4,594	3.7	4,162	3.4	432	10.4	2,542
4 諸支出金	105	0.1	105	0.1	0	0.0	58
5 繰出金	1	0.0	1	0.0	0	0.0	1
6 予備費	6	0.0	6	0.0	0	0.0	3
歳出合計	124,619		122,077		2,542	2.1	68,965

第7表 介護保険特別会計歳入歳出予算総括表

(歳入)

(単位:千円)

科目	区分	本年度		前年度		比較		被保険者 1人当り の額(円)
		予算額	構成 比%	予算額	構成 比%	増減額	増減 比%	
1	保険料	254,635	18.0	249,700	17.6	4,935	2.0	73,087
2	使用料及び び手数料	1	0.0	1	0.0	0	0.0	0
3	国庫 支出金	331,676	23.5	352,764	24.8	△ 21,088	△ 6.0	95,200
4	支払基金 交付金	331,010	23.4	344,587	24.2	△ 13,577	△ 3.9	95,009
5	県支出金	177,805	12.6	182,728	12.9	△ 4,923	△ 2.7	51,035
6	財産収入	1	0.0	1	0.0	0	0.0	0
7	繰入金	218,728	15.5	231,248	16.3	△ 12,520	△ 5.4	62,781
8	繰越金	100,000	7.1	60,000	4.2	40,000	66.7	28,704
9	諸収入	498	0.0	573	0.0	△ 75	△ 13.1	143
	歳入合計	1,414,354		1,421,602		△ 7,248	△ 0.5	405,957

(令和6年1月31日現在被保険者数 3,484人)

(歳出)

(単位:千円)

科目	区分	本年度		前年度		比較		被保険者 1人当り の額(円)
		予算額	構成 比%	予算額	構成 比%	増減額	増減 比%	
1	総務費	47,621	3.4	50,278	3.5	△ 2,657	△ 5.3	13,668
2	保険 給付費	1,185,934	83.8	1,240,000	87.2	△ 54,066	△ 4.4	340,394
3	財産安定化 基金拠出金	1	0.0	1	0.0	0	0.0	0
4	地域支援 事業費	70,633	5.0	62,714	4.4	7,919	12.6	20,274
5	その他任意 事業費	420	0.0	980	0.1	△ 560	△ 57.1	121
6	基金 積立金	1	0.0	1	0.0	0	0.0	0
7	諸支出金	70,300	5.0	50,300	3.6	20,000	39.8	20,178
8	予備費	39,444	2.8	17,328	1.2	22,116	127.6	11,322
	歳出合計	1,414,354		1,421,602		△ 7,248	△ 0.5	405,957

第8表 浄化槽整備推進事業特別会計歳入歳出予算総括表

(歳入) (単位:千円)

科目	区分	本年度		前年度		比較	
		予算額	構成比 %	予算額	構成比 %	増減額	増減比 %
1	分担金及び負担金	5,000	7.4	7,500	9.0	△ 2,500	△ 33.3
2	事業収入	22,663	33.8	22,294	26.6	369	1.7
3	国庫支出金	4,122	6.1	10,352	12.4	△ 6,230	△ 60.2
4	県支出金	1,434	2.1	2,180	2.6	△ 746	△ 34.2
5	繰入金	22,824	34.0	23,956	28.6	△ 1,132	△ 4.7
6	繰越金	2,188	3.3	1,869	2.2	319	17.1
7	諸収入	2	0.0	2	0.0	0	0.0
8	町債	8,900	13.3	15,600	18.6	△ 6,700	△ 42.9
歳入合計		67,133		83,753		△ 16,620	△ 19.8

(歳出) (単位:千円)

科目	区分	本年度		前年度		比較	
		予算額	構成比 %	予算額	構成比 %	増減額	増減比 %
1	総務費	10,171	15.2	14,737	17.6	△ 4,566	△ 31.0
2	施設管理費	20,885	31.1	20,655	24.7	230	1.1
3	施設整備費	24,123	35.9	36,047	43.0	△ 11,924	△ 33.1
4	公債費	10,078	15.0	11,076	13.2	△ 998	△ 9.0
5	諸支出金	2	0.0	2	0.0	0	0.0
6	予備費	1,874	2.8	1,236	1.5	638	51.6
歳出合計		67,133		83,753		△ 16,620	△ 19.8

第9表 文化・体育振興基金特別会計歳入歳出予算総括表

(歳入) (単位:千円)

科目	区分	本年度		前年度		比較	
		予算額	構成比 %	予算額	構成比 %	増減額	増減比 %
1	財産収入	1	0.0	1	0.0	0	0.0
2	寄附金	50	2.4	50	2.4	0	0.0
3	繰入金	2,078	97.6	2,080	97.6	△ 2	△ 0.1
4	繰越金	1	0.0	1	0.0	0	0.0
5	諸収入	1	0.0	1	0.0	0	0.0
歳入合計		2,131		2,133		△ 2	△ 0.1

(歳出) (単位:千円)

科目	区分	本年度		前年度		比較	
		予算額	構成比 %	予算額	構成比 %	増減額	増減比 %
1	基造成金費	101	4.7	101	4.7	0	0.0
2	基運用金費	2,030	95.3	2,032	95.3	△ 2	△ 0.1
歳出合計		2,131		2,133		△ 2	△ 0.1

第10表 水道事業会計歳入歳出予算総括表

(単位:千円)

費用 区分	本年度	前年度	比較	
			増減額	増減比 %
(1) 収益の収入及び支出				
収益の収入	168,170	166,572	1,598	1.0
収益の支出	154,878	160,981	△ 6,103	△ 3.8
(2) 資本の収入及び支出				
資本の収入	67,200	57,001	10,199	17.9
資本の支出	131,939	143,831	△ 11,892	△ 8.3

令和6年度予算における主な投資的事業

一般会計

(単位 千円)

事業名	事業費	左の財源内訳				事業の内容
		特定財源			一般財源	
		国県支出金	地方債	その他		
町有財産維持管理事業	23,622	0	0	23,622	0	旧浮金つつじ児童園解体工事
新庁舎整備事業	30,000	0	0	0	30,000	新庁舎敷地造成工事
防犯対策事業	2,529	0	0	0	2,529	LED防犯灯設置工事
(仮称)小野町児童館施設整備事業	436,438	193,560	240,700	0	2,178	(仮称)小野町児童館施設整備工事・工事監理業務委託
農業用施設維持管理事業	8,000	0	0	500	7,500	吉野辺字鍋鷲地内水路整備工事 外
林道整備事業	53,735	37,450	0	0	16,285	林業専用道整備事業工事(早渡大平線) ・用地測量業務委託
観光事業	7,370	0	0	7,370	0	高柴山展望台修繕工事
町道及び生活道路維持事業	71,500	0	0	10,400	61,100	舗装補修工事、側溝整備工事 外
町単道路改良・舗装新設事業	27,000	0	18,000	0	9,000	石ノ平・穴子線道路拡幅工事、大倉線道路拡幅工事、支障物件補償費、用地測量業務委託
街なか道路整備事業	65,000	0	65,000	0	0	荒町・鬼石線道路拡幅工事、街なか道路歩道整備工事
橋りょう維持管理事業	7,000	3,789	0	0	3,211	橋梁修繕設計業務委託
公共道路整備事業	32,500	9,699	19,600	0	3,201	百目木・堀切線道路台帳整備業務委託、北ノ内・宮ノ前線整備工事、新庁舎周辺道路用地測量業務委託
河川環境保全事業	16,000	1,527	0	0	14,473	河川維持工事
河川整備事業	28,000	0	28,000	0	0	右支夏井川河川改修事業町負担金
都市下水路事業	5,000	0	5,000	0	0	品ノ木川都市下水路整備工事

一般会計(つづき)

(単位 千円)

事業名	事業費	左の財源内訳				事業の内容
		特定財源			一般財源	
		国県支出金	地方債	その他		
公営住宅環境整備事業	38,600	12,303	0	22,697	3,600	高山団地3号棟外壁・共用配管改修工事 外
消防施設管理整備事業	7,810	1,701	6,000	0	109	防火水槽修繕工事、小型動力ポンプ積載車購入
災害対策事業	1,980	0	1,900	9	71	Jアラート専用アンテナ整備工事
小学校管理事業	5,053	0	2,100	30	2,923	飛散防止フィルム設置工事、消防設備修繕工事 外
中学校学校管理事業	9,115	1,386	4,100	1	3,628	給水加圧ポンプユニット交換工事、グラウンド復旧工事、区画線復旧工事
体育施設事業	3,080	576	0	1,934	570	海洋センターA重油地下タンクライニング工事
計	879,332	261,991	390,400	66,563	160,378	

浄化槽整備推進事業特別会計

(単位 千円)

事業名	事業費	左の財源内訳				事業の内容
		特定財源			一般財源	
		国県支出金	地方債	その他		
浄化槽整備事業	24,123	5,400	8,000	10,422	301	浄化槽設置工事 外
計	24,123	5,400	8,000	10,422	301	

水道事業会計

(単位 千円)

事業名	事業費	左の財源内訳				事業の内容
		特定財源			一般財源	
		国県支出金	地方債	その他		
石綿セメント管更新事業	75,979	0	27,400	38,700	9,879	石綿セメント管布設替工事
施設改修事業	7,880	0	0	0	7,880	八反田導水流量計変換器及び電線管更新工事 外
配水管布設替事業	4,290	0	0	0	4,290	羽黒橋下流配水管布設工事
計	88,149	0	27,400	38,700	22,049	